

## 油脂日度报告

2023年12月19日 星期二

兴证期货·研究咨询部

农产品研究团队

林玲

从业资格编号: F3067533

投资咨询编号: Z0014903

胡卉鑫

从业资格编号: F03117395

联系人

胡卉鑫

邮箱:

hhx@xzfutures.com

### 内容提要

现货方面，张家港棕榈油现货价为 7080 元/吨（-70），广东棕榈油现货价为 7060 元/吨（-70），张家港豆油现货价为 8330 元/吨（-70），广州豆油现货价为 8320 元/吨（-70）。

棕榈油出口趋弱。SGS 数据显示，马棕榈油 12 月 1-10 日出口量环比下降 3.2%，出口端偏弱仍然延续，打压马棕价格，产量方面，马棕进入减产期，但是出口端趋弱以及国内需求的不确定性在一定程度上削弱了库存下降预期，产量提对盘面提振不及预期，棕榈油外盘近期尚未出现明显指引，延续窄幅震荡走势。国内方面，棕榈油库存回升至 97 万吨左右，库存重新开始累库，高库存仍然存在，在下游需求偏淡情况下，国内棕榈油去库时点仍需等待，整体而言，近期国内棕榈油运行相对弱于外盘，保持弱势运行。

豆油同样延续偏弱震荡运行。受巴西降水影响，豆油价格整体跟随外盘变动。国内方面，随着大豆到港，豆油库存为 99.23 万吨，较上周变动较小，高位库存未出现明显缓解。需求方面，豆油整体同样清淡，下游需求尚未启动，豆油尚未出现去库现象，整体呈现供强需弱结构，未来关注下游冬季与春节油脂采购情况，警惕旺季落空带来的价格风险。

### 风险因素

南美降水持续下降；棕榈油超预期减产；下游消费超预期修复

## 1. 行情与现货价格回顾

图表 1 期货结算价回顾 (元/吨, 林吉特/吨, 美元/吨)

主力合约	本期值	上期值	日度变化	涨跌幅
棕榈油 2405	7068	7114	-46	-0.65%
豆油 2405	7564	7612	-48	-0.63%
BMD 棕榈油 3 月合约	3746	3699	47	1.27%
CBOT 豆油	50.73	50.28	0.45	0.89%

数据来源: 同花顺 iFind, 兴证期货研究咨询部

图表 2 现货价格 (元/吨)

国内现货	本期值	上期值	日度变化	涨跌幅
棕榈油: 张家港	7080	7150	-70	-0.98%
棕榈油: 广州	7060	7130	-70	-0.98%
豆油: 张家港	8330	8400	-70	-0.83%
豆油: 日照	8250	8320	-70	-0.84%

数据来源: 同花顺 iFind, 兴证期货研究咨询部

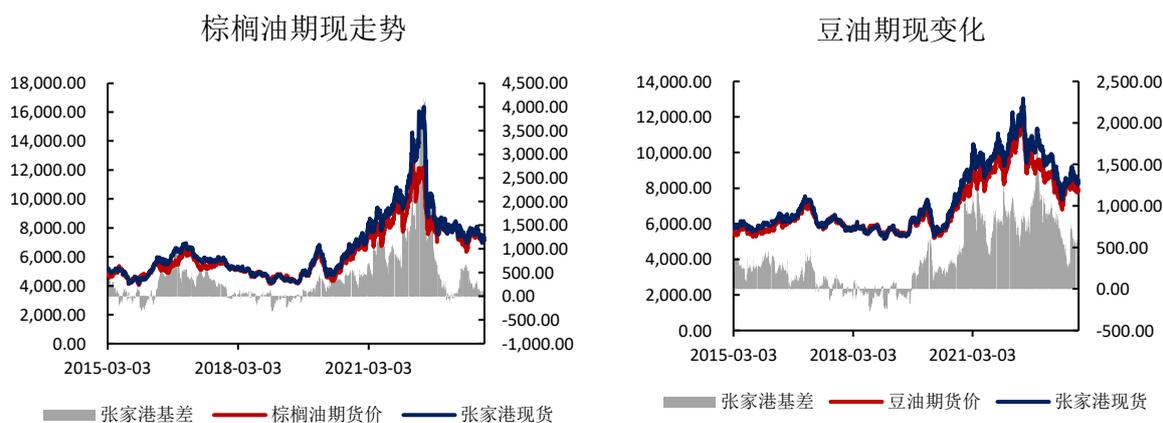
图表 3 基差数据 (元/吨)

主力合约	本期值	上期值	日度变化	涨跌幅
棕榈油 2405	12	36	-24	-66.67%
豆油 2405	766	788	-22	-2.79%

数据来源: 同花顺 iFind, 兴证期货研究咨询部

图表 4: 棕榈油合约价格 (元/吨)

图表 5: 豆油合约价格 (元/吨)

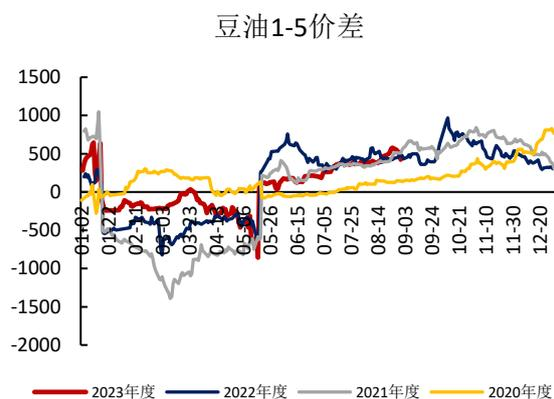


数据来源: 同花顺 iFind, 兴证期货研究咨询部

图表 6: 棕榈油 1-5 价差 (元)



图表 7: 豆油 1-5 价差 (元)



数据来源: 同花顺 iFind, 兴证期货研究咨询部

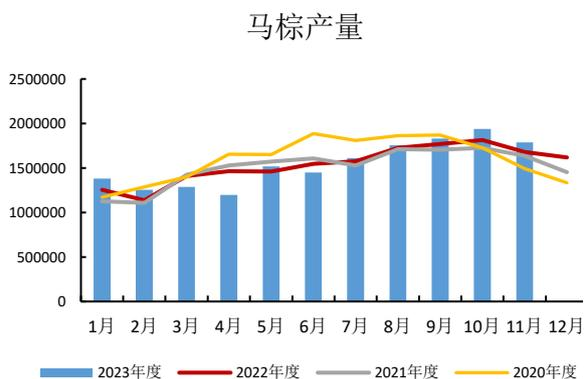
图表 8: 豆棕价差 (元)



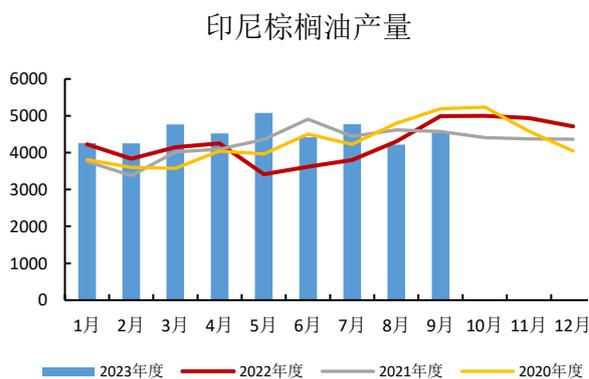
数据来源: 同花顺 iFind, 兴证期货研究咨询部

## 2. 基本面情况

图表 9: 马来西亚棕榈油产量 (吨)

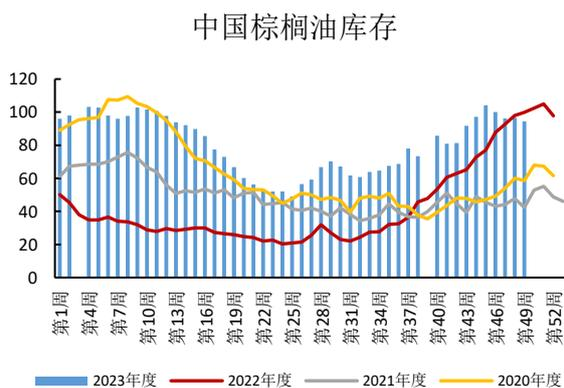


图表 10: 印尼棕榈油产量 (千吨)

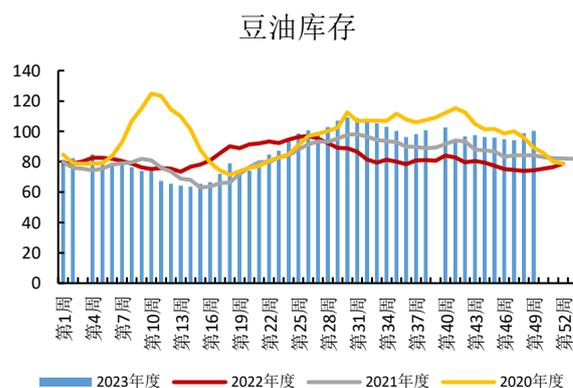


数据来源: 同花顺 iFind, 兴证期货研究咨询部

图表 11: 中国棕榈油库存 (万吨)

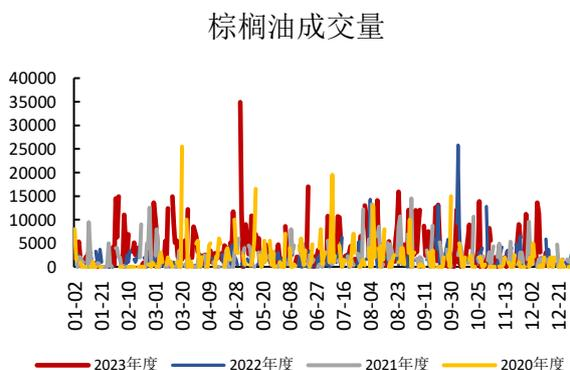


图表 12: 中国豆油库存 (万吨)

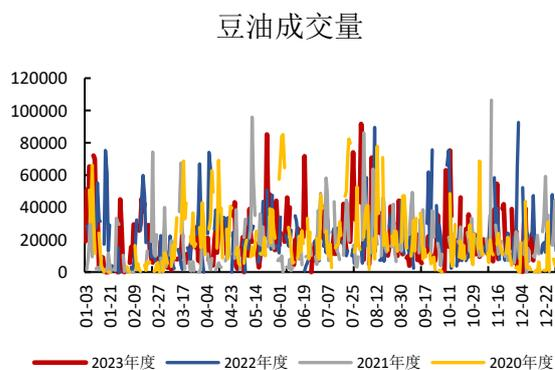


数据来源: 同花顺 iFind, 兴证期货研究咨询部

图表 13: 棕榈油成交量 (吨)



图表 14: 豆油成交量 (吨)



数据来源: 同花顺 iFind, 兴证期货研究咨询部

## 分析师承诺

本人以勤勉的职业态度，独立、客观地出具本报告。本报告清晰准确地反映了本人的研究观点。报告所采用的数据均来自公开资料，分析逻辑基于本人的职业理解，通过合理判断的得出结论，力求客观、公正，结论，不受任何第三方的授意影响。本人不曾因也将不会因本报告中的具体推荐意见或观点而直接或间接接收到任何形式的报酬。

## 免责声明

本报告的信息均来源于公开资料，我公司对这些信息的准确性和完整性不作任何保证，也不保证所包含的信息和建议不会发生任何变更。文中的观点、结论和建议仅供参考。兴证期货可发出其它与本报告所载资料不一致及有不同结论的报告。本报告及该等报告反映编写分析员的不同设想、见解及分析方法。报告所载资料、意见及推测仅反映分析员于发出此报告日期当日的独立判断。

客户不应视本报告为作出投资决策的惟一因素。本报告中所指的投资及服务可能不适合个别客户，不构成客户私人咨询建议。本公司未确保本报告充分考虑到个别客户特殊的投资目标、财务状况或需要。本公司建议客户应考虑本报告的任何意见或建议是否符合其特定状况，以及（若有必要）咨询独立投资顾问。

在任何情况下，本报告中的信息或所表述的意见并不构成对任何人的投资建议。在任何情况下，本公司不对任何人因使用本报告中的任何内容所引致的损失负任何责任。

本报告的观点可能与资管团队的观点不同或对立，对于基于本报告全面或部分做出的交易、结果，不论盈利或亏损，兴证期货研究咨询部不承担责任。

本报告版权仅为兴证期货有限公司所有，未经书面许可，任何机构和个人不得以任何形式翻版、复制和发布。如引用、刊发，需注明出处兴证期货研究咨询部，且不得对本报告进行有悖原意的引用、删节和修改。